

Jira Service Management Cloud 프로젝트 생성하기

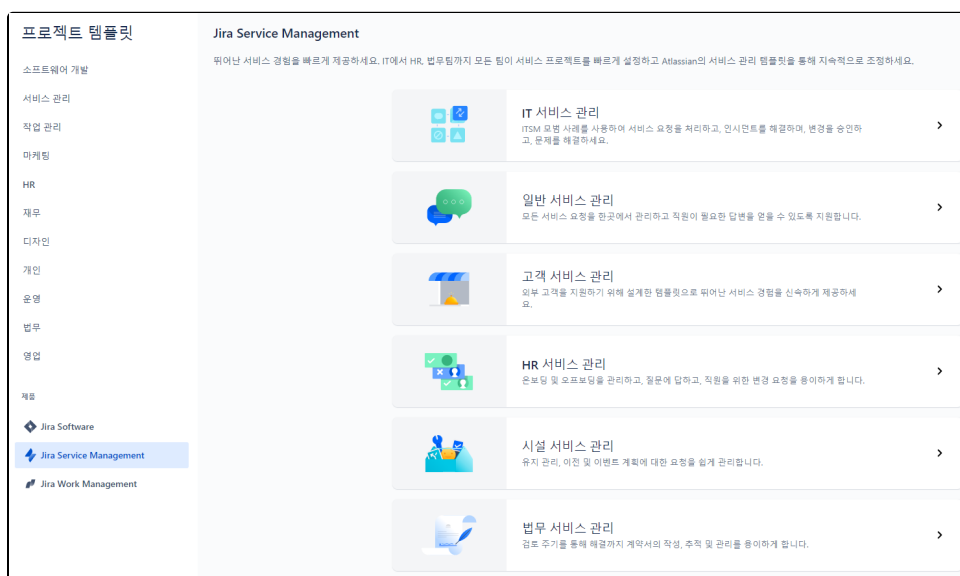
이 문서는 Jira Service Management Cloud 에서 프로젝트를 생성하는 방법을 공유하기 위해 작성되었다.

- 프로젝트 템플릿
- 프로젝트 생성하기

프로젝트 템플릿

Jira Service Management Cloud에서 제공하는 기본 템플릿은 다음과 같다.

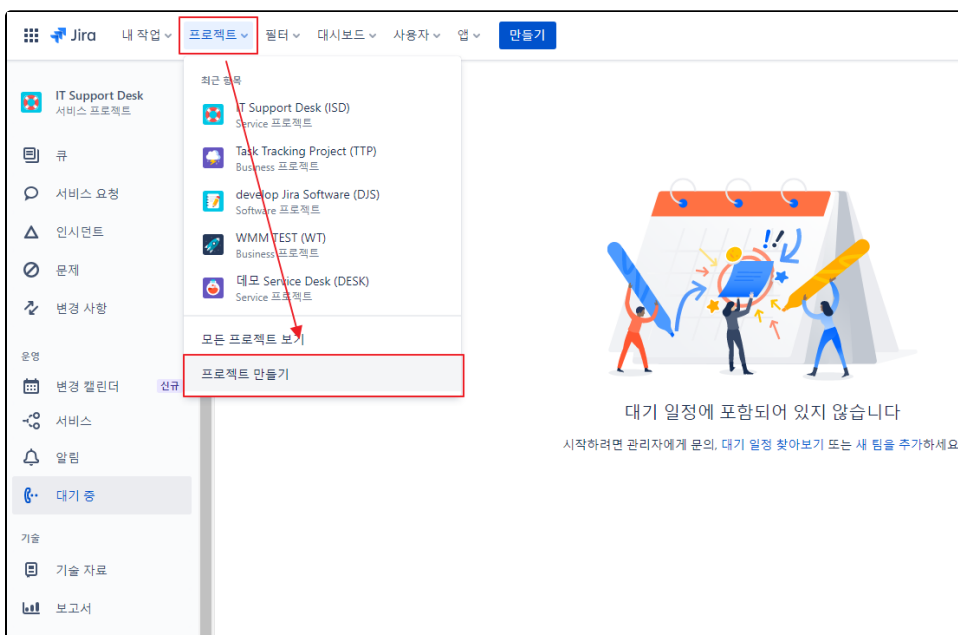
- IT 서비스 관리
- 일반 서비스 관리
- 고객 서비스 관리
- HR 서비스 관리
- 시설 서비스 관리
- 법무 서비스 관리



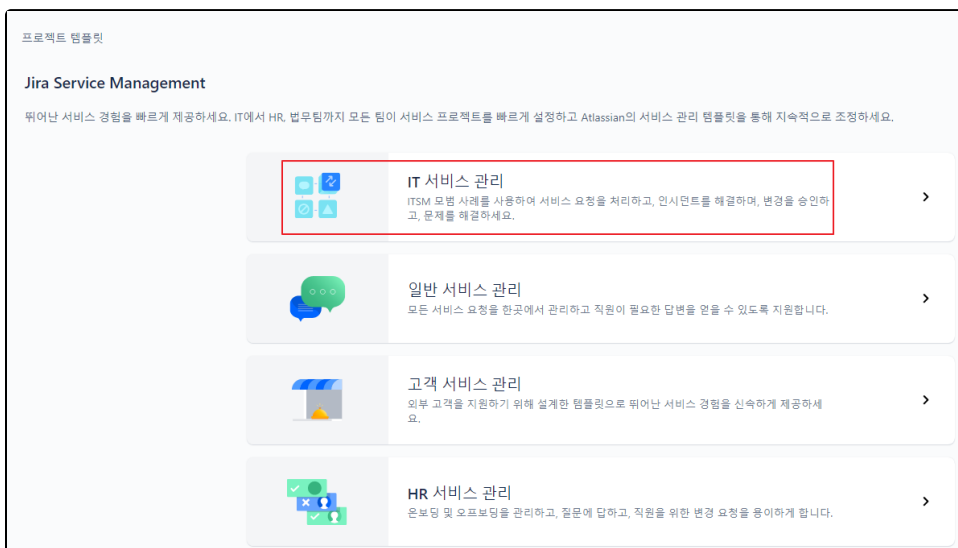
프로젝트 생성하기

이 가이드는 Jira Service Management의 기본 프로젝트인 ITSM(IT 서비스 관리) 프로젝트를 생성하는 가이드를 제공한다.

1. 상단 메뉴의 프로젝트 메뉴를 선택한다.
2. 프로젝트 만들기 메뉴를 선택한다.



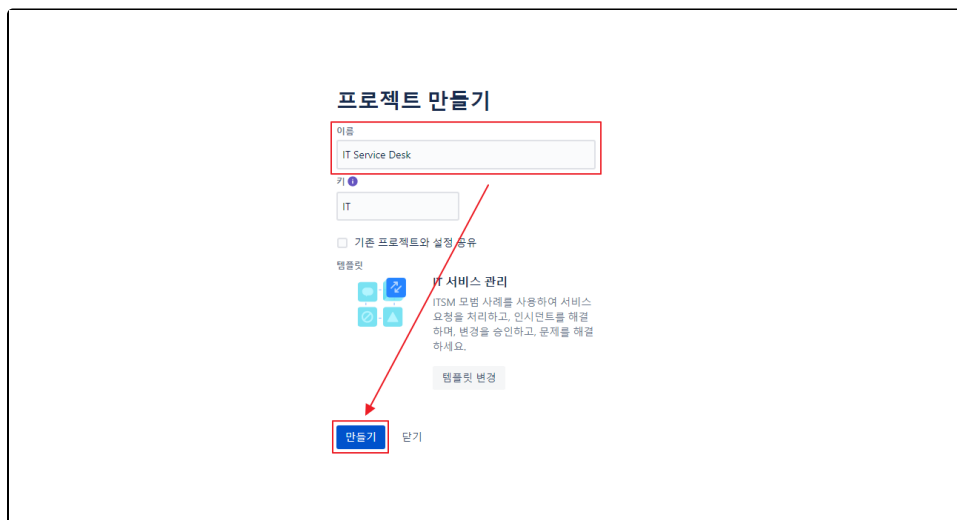
3. 템플릿 중 IT 서비스 관리 템플릿을 선택한다.



4. 템플릿 사용 버튼을 선택한다.



5. 원하는 프로젝트명을 입력 후 만들기 버튼을 선택한다.



6. 프로젝트 생성 완료

