

특정 파일 이전 버전으로 되돌리기

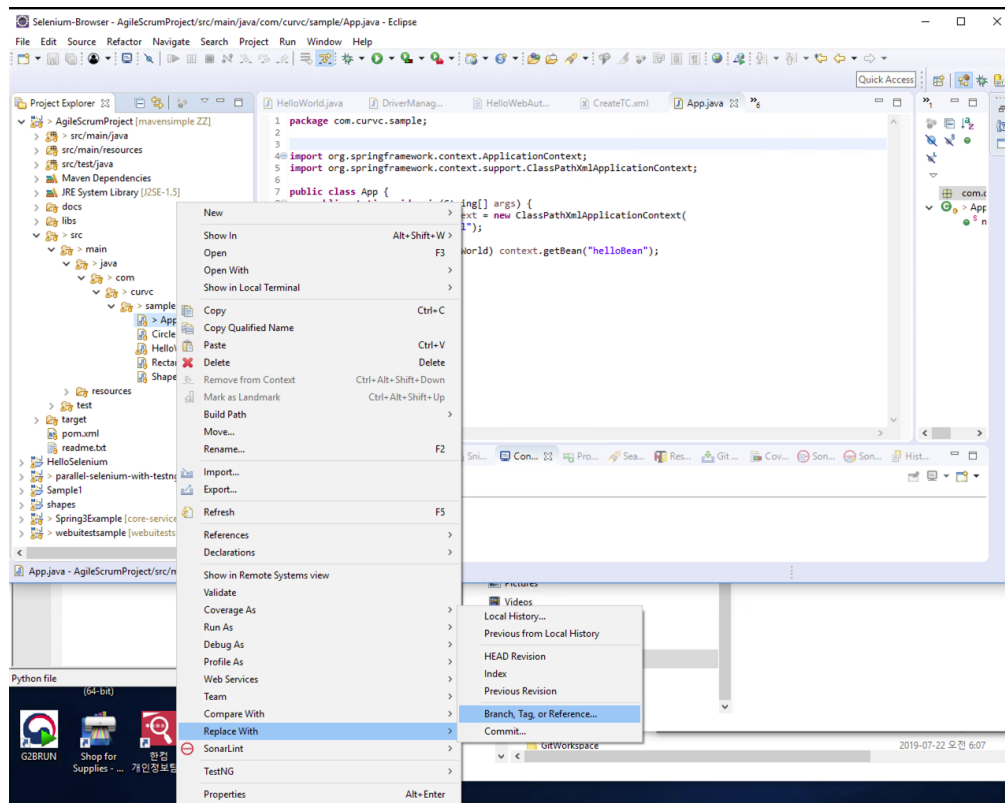
이 페이지는 저장소의 특정 파일을 master 의 HEAD version으로 되돌리는 방법을 설명한다.

- Eclipse 환경
 - 파일 선택
 - 원본 브랜치의 최신 버전으로 되돌리기
 - 특정 커밋 버전으로 되돌리기

Eclipse 환경

파일 선택

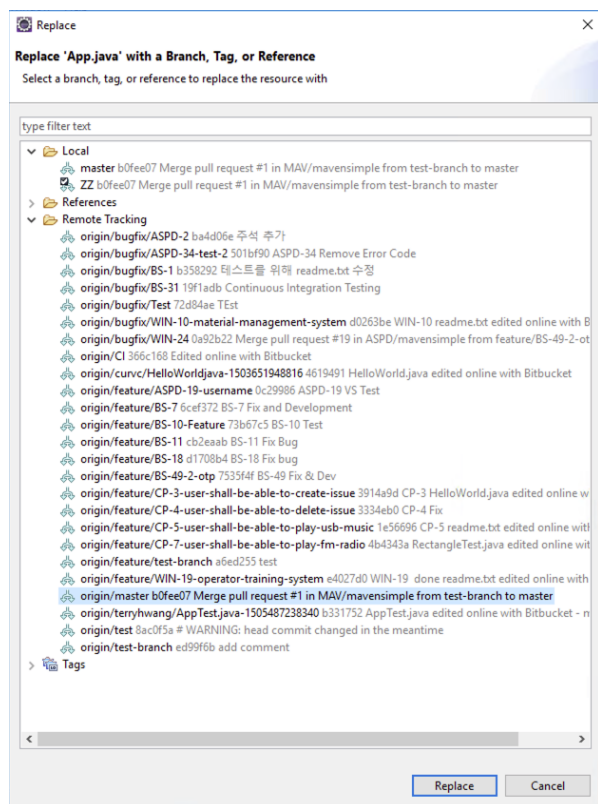
파일 선택 > 마우스 우클릭 > Replace With



원본 브랜치의 최신 버전으로 되돌리기

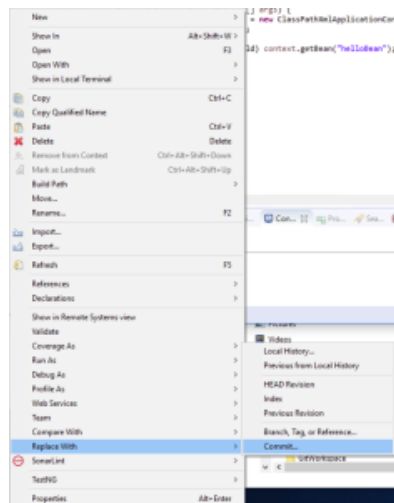
Replace With > Branch, Tag, or Reference, ... 메뉴 선택

브랜치 선택: Remote Tracking > master 선택



특정 커밋 버전으로 되돌리기

Replace With > Commit 메뉴 선택



커밋 선택:

Select a Commit

1 commits in repository C:\Users\curve\Documents\Workspace\mavensimple\git

Please select a commit from the list

Id	Message	Author	Authored Date	Committer	Committed Date
b06241d	Initial Commit	tom.seol	3 years, 4 months	atom.seol	3 years, 4 months

?

OK

Cancel