

Confluence 페이지 파일 업로드

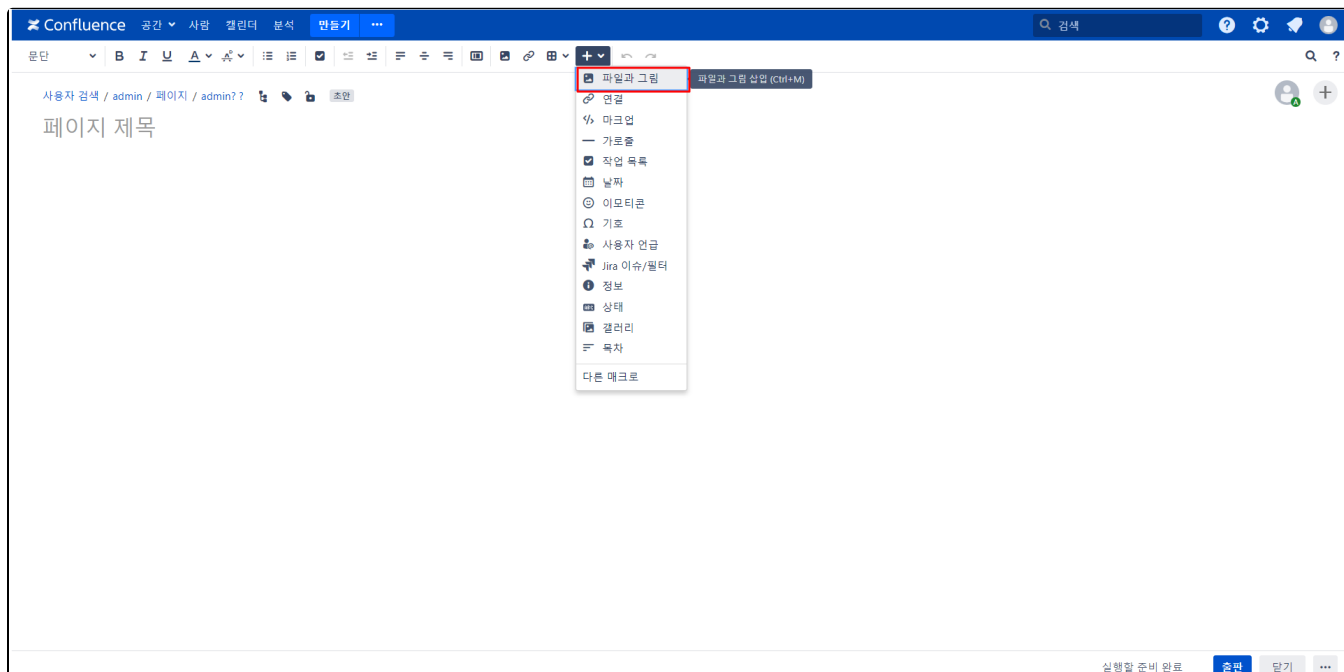
이 문서는 파일 업로드 가이드를 공유하기 위해 작성되었다.

- [파일 업로드](#)
- [허용되는 파일 형식 및 크기](#)

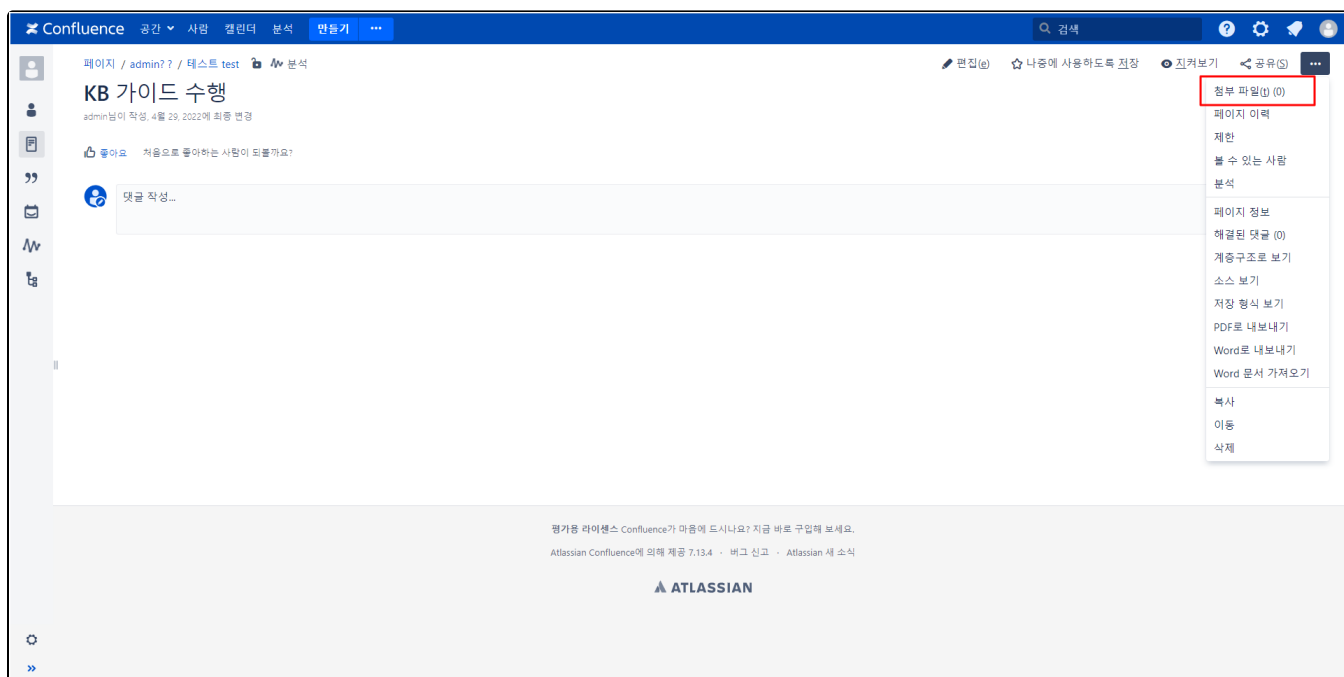
파일 업로드

페이지에 파일을 첨부하는 방법에는 여러 가지가 있다.

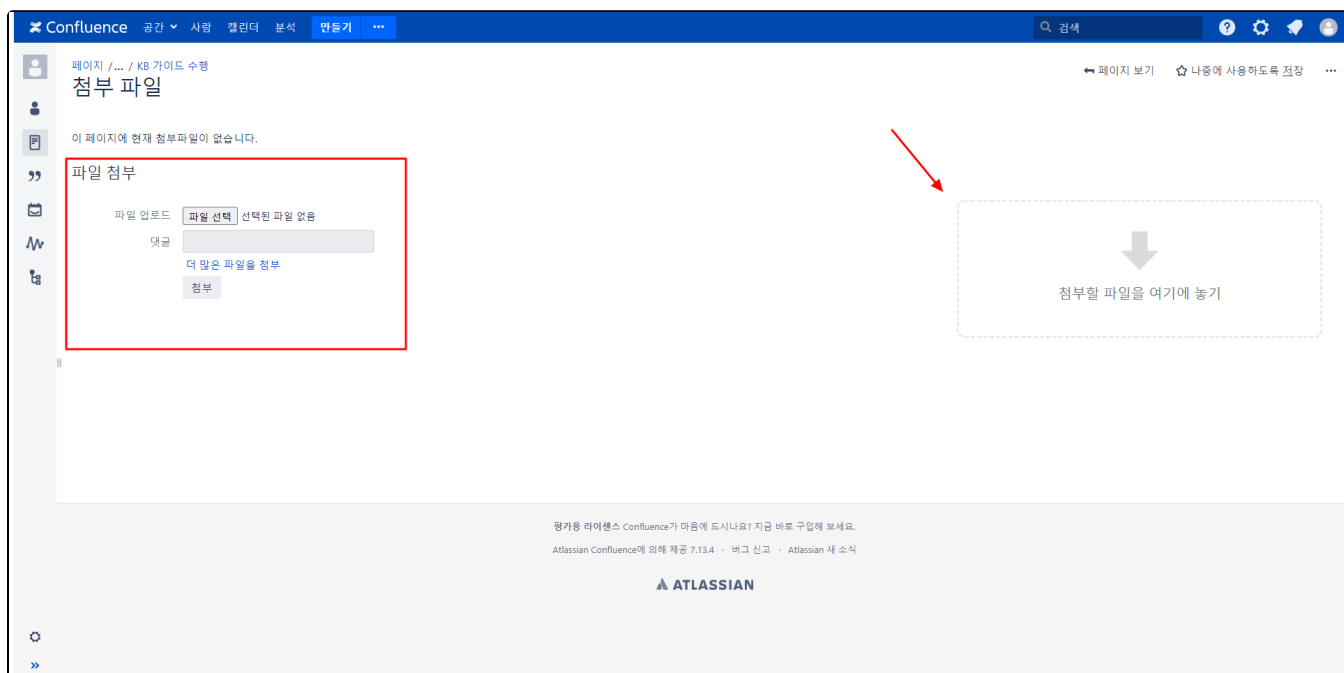
- 파일 페이지로 직접 드래그
- 페이지 내 상단 '+' > 파일 및 그림을 선택



1. '...'에서 첨부 파일 메뉴를 클릭한다.



2. 파일을 드래그하여 첨부하거나 '파일 선택'을 클릭하여 파일을 첨부한다.



허용되는 파일 형식 및 크기

- Confluence에는 대부분의 파일 형식을 첨부할 수 있지만 '파일 폴더' 형식은 첨부할 수 없다. (zip 파일로 압축하여 첨부 해야 함)
- Confluence 업로드할 수 있는 최대 파일 크기는 시스템 관리자가 설정한다. (기본적으로 100MB 사용)